

# Manual de usuario – Integración SIA-HERA para la prescripción de exoprótesis

## Estado actual

|                    |  |
|--------------------|--|
| Estado             |  |
| Fecha modificación | 22 de mayo de 2013                           |
| Autor              | PENTEC S.L.                                  |
| Dirigido a         | Usuarios de SIA prescriptores de exoprótesis |
| Ubicación/URL      |  |

## Abstract/Resumen

En el presenta manual se describen las funcionalidades disponibles para la prescripción de exoprótesis haciendo uso de la integración SIA-HERA.

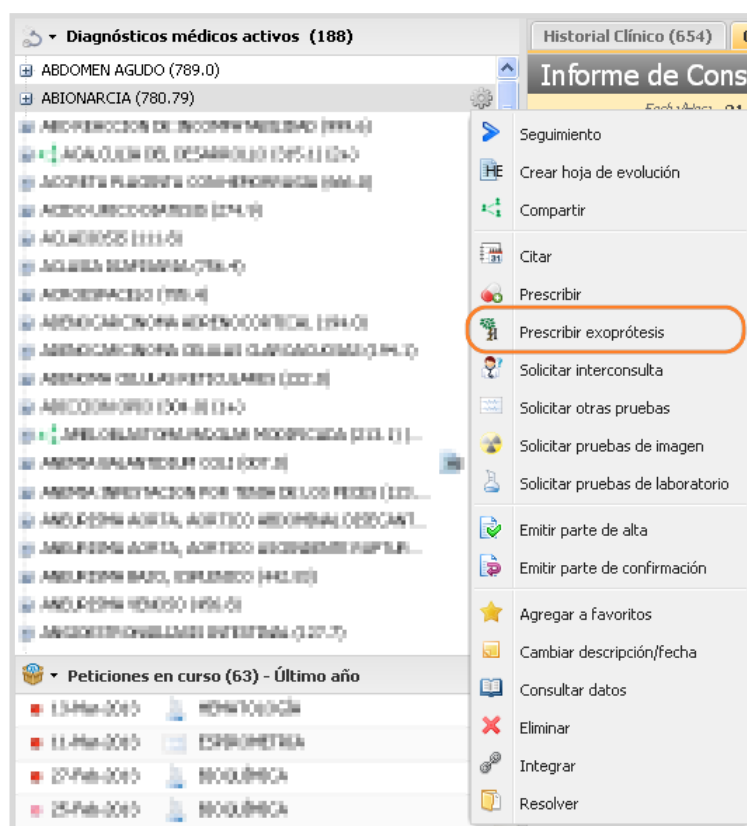
## Índice

|          |  |           |
|----------|--|-----------|
| <b>1</b> | <b>PRESCRIPCIÓN DE EXOPRÓTESIS.....</b>                  | <b>2</b>  |
| 1.1      | ACCESO A PRESCRIPCIÓN DE EXOPRÓTESIS.....                | 2         |
| 1.2      | REGISTRO DE LA PRESCRIPCIÓN DE EXOPRÓTESIS.....          | 4         |
| 1.3      | ACCIONES DESPUÉS DE GRABAR LA PRESCRIPCIÓN .....         | 9         |
| 1.3.1    | Adjuntar ficheros .....                                  | 9         |
| 1.3.2    | Imprimir.....  | 10        |
| 1.3.3    | Ver firma.....   | 10        |
| 1.3.4    | Anular.....  | 10        |
| 1.4      | RESTRICCIONES MIENTRAS SE REALIZA UNA PRESCRIPCIÓN ..... | 11        |
| <b>2</b> | <b>CONSULTA DE PRESCRIPCIONES DE EXOPRÓTESIS .....</b>   | <b>12</b> |
| 2.1      | HISTORIAL DE EXOPRÓTESIS .....                           | 13        |

# 1 Prescripción de exoprótesis

## 1.1 Acceso a prescripción de exoprótesis

El acceso a la prescripción de exoprótesis desde SIA se puede realizar en una consulta activa o en modificación, desde un diagnóstico activo o desde un diagnóstico de la consulta, pulsando sobre la opción “Prescribir exoprótesis”, cuando esté disponible.



Árbol de diagnósticos

SUBDIRECCIÓN GENERAL DE SISTEMAS DE INFORMACIÓN PARA LA SALUD

Diagnósticos de la consulta

La prescripción en la aplicación HERA se realizará en una pestaña de la aplicación SIA.

Pestaña de prescripción de exoprótesis

|   |                    |
|---|--------------------|
| Título: (2013-05-22) - Manual integración SIA-HERA.docx | Página 3 de 13     |
| Fecha de la última modificación: 22/05/13               | Autor: PENTEC S.L. |

## 1.2 Registro de la prescripción de exoprótesis

Una vez en la pestaña de prescripción de exoprótesis, se debe indicar la lateralidad correspondiente a la parte del cuerpo del paciente para la que se prescribe el artículo o artículos. Los posibles valores para la lateralidad son: *No procede*, *Izquierda*, *Derecha* y *Ambos*.

The screenshot shows the 'PRUEBAS CRONICA, EVA' system interface. The main form is titled 'Datos de la Prescripción de exoprótesis'. It contains the following information:

- Id. Prescripción:** 4912
- Estado:** Nueva prescripción
- Fecha:** 28/03/2013
- Diagnóstico:** ALBA, PIERNA NO PUERPERAL
- Lateralidad:** No procede (highlighted with a red circle)
- Lesión/situación facturable:** No consta

Below the form, there is a section for 'ARTÍCULOS PRESCRITOS' which displays the message 'No se han recuperado registros'. At the bottom right of this section is a 'Grabar' button.

Lateralidad de la prescripción

Para incluir un artículo en la prescripción se debe pulsar el botón “Añadir”.

*Añadir artículo a la prescripción*

Esta acción añade una nueva línea en la sección de “Artículos prescritos”. Para cada artículo prescrito se debe indicar el código del artículo en el catálogo de exoprótesis y la cantidad. Pulsando el botón con la lupa junto al campo “Código” se muestra una nueva pantalla en la que se puede buscar el artículo entre los disponibles en el catálogo de exoprótesis.

**Búsqueda de artículos genéricos**

Buscar Limpia Formulario

Código Descripción

**Listado de artículos genéricos**

| Código       | Descripción   | Autorización             | Visado                              |
|--------------|---|--------------------------|-------------------------------------|
| + AD0008-000 | MULETA DE APOYO AXILAR REGULABLE A DIFERENTES ALTURAS EN PARTE FE | <input type="checkbox"/> | <input checked="" type="checkbox"/> |
| + AD0010-000 | BASTON CON APOYO DE ANTEBRAZO.                                    | <input type="checkbox"/> | <input checked="" type="checkbox"/> |
| + AD0070-000 | BASTON DE CODO CON SOPORTE DE ANTEBRAZO PARA PACIENTES CON ARTRIT | <input type="checkbox"/> | <input checked="" type="checkbox"/> |
| + AD0090-000 | ANDADOR, TUBO METALICO, CON RUEDAS Y REGULABLE A DIFERENTES ALTUR | <input type="checkbox"/> | <input checked="" type="checkbox"/> |
| + AD0100-000 | ANDADOR, TUBO ALUMINIO, CON O SIN RUEDAS PLEGABLE Y REGULABLE A D | <input type="checkbox"/> | <input checked="" type="checkbox"/> |
| + AD0200-000 | DEAMBULADOR MODULAR CON APOYO AXILAR, ARNES DE SUSPENSION O SIMIL | <input type="checkbox"/> | <input checked="" type="checkbox"/> |
| + AD0356-000 | BASTON CON TRES O MAS PATAS, CUADRIPODE.                          | <input type="checkbox"/> | <input checked="" type="checkbox"/> |
| + AS0010-000 | ACCESORIOS SILLAS DE RUEDAS PCI                                   | <input type="checkbox"/> | <input checked="" type="checkbox"/> |
| + AS0020-000 | Otros complementos de sillas de ruedas.                           | <input type="checkbox"/> | <input checked="" type="checkbox"/> |
| + AS0022-000 | Dispositivo adaptado a silla de ruedas para transportar aparato r | <input type="checkbox"/> | <input checked="" type="checkbox"/> |
| + AS0040-000 | ACCESORIOS SISTEMA JAY PARA SILLA PCI                             | <input type="checkbox"/> | <input checked="" type="checkbox"/> |
| + AS0050-000 | RESPALDO RIGIDO EN POLIPROPILENO PARA SILLA DE RUEDAS, PARA PCI.  | <input type="checkbox"/> | <input checked="" type="checkbox"/> |
| + AS0051-000 | APOYO COSTAL REGULABLE Y DESMONTABLE, PARA PCI.                   | <input type="checkbox"/> | <input checked="" type="checkbox"/> |
| + AS0052-000 | SOPORTE CORPORAL EN MICROESPONJOSO TAMAÑO MEDIANO, PARA PCI.      | <input type="checkbox"/> | <input checked="" type="checkbox"/> |
| + AS0053-000 | IGUAL A EC0375, TAMAÑO GRANDE, PARA PCI.                          | <input type="checkbox"/> | <input checked="" type="checkbox"/> |

1 2 3 4 5 6 7 8 9 10 SIG Registros recuperados:327

FONDOS ESTRUCTURALES Unión Europea

Salir Teclas

### Búsqueda de artículos en el catálogo

Esta pantalla permite buscar un artículo filtrando por código y descripción. Se permite utilizar el metacarácter '%' como comodín en las búsquedas. Para seleccionar un artículo pincharemos sobre el registro correspondiente. Algunos artículos disponen de un botón con el símbolo '+' a su izquierda. Pulsando este botón se accede a la pantalla de búsqueda de los artículos específicos correspondientes a ese artículo genérico.



**PRUEBAS CRONICA, EVA**

Edad: 13a Sexo: Mujer SIP: 54045

Diagnósticos médicos activos (7):

- ADMISSION PARA VACUNACION, PROFILACTICA GRIPE CO...
- ALBA, PIERNA NO PUERPERAL (451.19)
- AMIGDALITIS CON INFLUENZA O GRIPE (487.1)
- ANTRAX CUTANEO (022.0)
- BILHARZIASIS GALACTURIA (120.0)
- BRUCELLA SUTIS (023.2)
- INFESTACION TABENGA, TENIA (123.3)

**Datos de la Prescripción de exoprótesis**

Id. Prescripción: 4912 Estado: Nueva prescripción Fecha: 28/03/2013

Diagnóstico: ALBA, PIERNA NO PUERPERAL

Lateralidad: No procede Lesión/situación facturable: No consta

**ARTÍCULOS PRESCRITOS**

| Código     | Descripción                    | Aut. | Visado | Cant. |
|------------|--------------------------------|------|--------|-------|
| AD0010-000 | BASTON CON APOYO DE ANTEBRAZO. |      |        | 1     |

1 Registros recuperados:1

Grabar

Artículo incluido en prescripción

Una vez se ha indicado el código y cantidad del artículo, pulsando el botón “Aceptar” se confirma la inclusión del artículo en la prescripción. El botón “Cancelar” elimina el último registro añadido al listado de artículo prescritos. Pulsando el botón “Añadir” se añade un nuevo registro al listado para incluir un nuevo artículo en la prescripción.

Cuando se haya incluido todos los artículos a prescribir, pulsando el botón “Grabar” se firma y se registra la prescripción en el sistema. En caso de producirse alguna situación que impida el registro de la prescripción se mostrará un mensaje informando al usuario. En caso contrario, se mostrará el mensaje que se puede observar en la siguiente imagen.

**PRUEBAS CRONICA, EVA**

28-Mar-2013 8:10:40

HOSPITAL ARNAU DE VILANOVA CARDIOLOGIA FORMACION

Edad: 13a Sexo: Mujer SIP: 54045

Introduzca término de búsqueda

Dirección: OMS (ELS) 23 Piso 2 Pla. 3 Teléfono: 654654145 Pedir: USUARIO FORMACION Centro: CS EL PL...

**Diagnósticos médicos activos (7)**

- ADMISSION PARA VACUNACION, PROFILACTICA GRIPE CO...
- ALBA, PIERNA NO PUERPERAL (451.19)
- AMIGDALITIS CON INFLUENZA O GRIPE (487.1)
- ANTRAX CUTANEO (022.0)
- BILHARZIASIS GALACTURIA (120.0)
- BRUCELLA SUTIS (023.2)
- INFESTACION TABENGA, TENGA (123.3)

**Datos de la Prescripción de exoprótesis**

Id. Prescripción: 4912 Estado: Registrada Fecha: 28/03/2013

Servicio: CAR-CARDIOLOGÍA

Diagnóstico: ALBA, PIERNA NO PUERPERAL

Médico prescriptor: JOSÉ FORMACION FORMACION Centro: 968-HOSPITAL ARNAU DE VILANOVA

Lateralidad: No procede Lesión/situación facturable: No consta

**ARTÍCULOS PRESCRITOS**

| Código | Descripción | Aut. | Vizado | Cant. |
|--------|-------------|------|--------|-------|
|        | BRAZO.      |      |        | 1     |

Mensaje de la página hera.proyectos.pentec.es

La prescripción se grabó correctamente.

Aceptar

**Peticiones en curso (9) - Último año**

- 27-Feb-2013 BIOQUÍMICA
- 15-Feb-2013 Interconsulta a ANALISIS CLINICOS
- 15-Feb-2013 BIOQUÍMICA
- 15-Feb-2013 DOPPLER
- 15-Feb-2013 ELECTROCARDIOGRAMA
- 31-Ene-2013 ESPIROMETRÍA

**Tratamientos Vigentes (0)**

1 Registros recuperados:1

Adjuntar ficheros

Imprimir Ver Firma Anular

Grabación de la prescripción

Una vez finalizada la prescripción, se registra en el apartado “Plan” de la consulta la información de la prescripción.

**Plan**

**Prescripción de exoprótesis** asociada a diagnóstico FRACTURA PATOLOGICA DISTAL DE RADIO Y CUBITO CON ALOJAMIENTO INTERNO:

- BASTON DE CODO CON SOPORTE DE ANTEBRAZO PARA PACIENTES CON ARTRITIS REUMATOIDE, AMPUTACIONES PARCIALES O LIMITACIONES PARCIALES EN EL RECORRIDO ARTICULAR DEL CODO
- MINERVA EN TERMOPLASTICO, SEMIRRIGIDO, FORRADA O NO CON APOYO OCCIPITO-MENTONIANO, ESTERNAL Y HOMBROS. PASIVA. BIVALVADA. A MEDIDA PREVIO MOLDE

Prescripción de exoprótesis en el plan de la consulta



## 1.3 Acciones después de grabar la prescripción

Si la prescripción ha sido grabada correctamente, hay disponibles 4 acciones antes de cerrar la pestaña correspondiente:

### 1.3.1 Adjuntar ficheros

Pulsando el botón “Adjuntar ficheros”, situado a la izquierda bajo la lista de artículos prescritos, se permite adjuntar ficheros a la prescripción tales como un informe médico que permita evaluar una posible autorización de la prescripción registrada.

Al pulsar este botón se muestra la siguiente sección en la que el botón “Adjuntar” permite buscar el fichero a adjuntar a la prescripción en el sistema de ficheros.

The screenshot displays the 'PRUEBAS CRONICA, EVA' interface. On the left, under 'Diagnósticos médicos activos (7)', there is a list of conditions including 'ADMISION PARA VACUNACION, PROFILACTICA GRIPE CO...', 'ALBA, PIERNA NO PUERPERAL (451.19)', 'AMIGDALITIS CON INFLUENZA O GRIPE (487.1)', 'ANTRAX CUTANEO (022.0)', 'BILHARZIASIS GALACTURIA (120.0)', 'BRUCELLA SUIIS (023.2)', and 'INFESTACION TAENIA, TENIA (123.3)'. Below this, 'Peticiónes en curso (9) - Último año' lists various tests like 'BIOQUÍMICA', 'Interconsulta a ANALISIS CLINICOS', 'DOPPLER', 'ELECTROCARDIOGRAMA', and 'ESPIROMETRIA'. The main area shows 'Datos de la Prescripción de exoprótesis' with details like 'Id. Prescripción: 4912', 'Estado: Registrada', 'Fecha: 28/03/2013', 'Servicio: CAR-CARDIOLOGÍA', 'Diagnóstico: ALBA, PIERNA NO PUERPERAL', and 'Médico prescriptor: JOSÉ FORMACION FORMACIÓN'. A modal window titled 'Adjuntar ficheros' is open, showing a section for 'FICHeros ADJUNTOS' with the text 'Sin ficheros adjuntos' and a button labeled 'Adjuntar'. At the bottom of the modal are buttons for 'Imprimir', 'Ver Firma', and 'Anular'.

Adjuntar ficheros a la prescripción

### 1.3.2 Imprimir

Genera una impresión en formato PDF de la prescripción de exoprótesis.

### 1.3.3 Ver firma

Visualiza los datos de la firma electrónica de la prescripción.

The screenshot displays the 'PRUEBAS CRONICA, EVA' interface. The top header includes the date '27-Mar-2013 18:50:18' and the user 'USUARIO FORMACION'. The patient's details are: 'Edad 13a Sexo Mujer SIP 54045'. The left sidebar shows 'Diagnósticos médicos activos (7)' and 'Peticiónes en curso (9) - Último año'. The main area displays 'Datos de la Prescripción de exoprótesis' with fields for 'Id. Prescripción: 4820', 'Estado: Registrada', 'Fecha: 26/03/2013', 'Servicio: CAR-CARDIOLOGÍA', 'Diagnóstico: INFESTACION TAENIA, TENIA', and 'Médico prescriptor: JOSÉ FORMACION FORMACIÓN'. A 'Datos del firmante' window is open, showing the 'FIRMA DE REGISTRO - 26/03/2013' and a list of patient and doctor details. At the bottom, there are buttons for 'Atrás', 'Imprimir', 'Ver Firma', and 'Anular'.

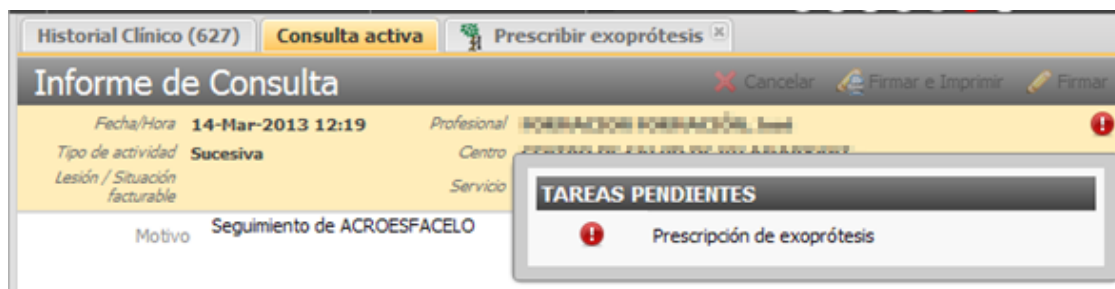
Visualización de la firma electrónica

### 1.3.4 Anular

Anula el registro de la prescripción de exoprótesis.

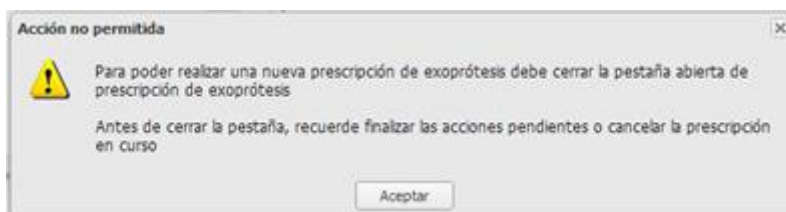
## 1.4 Restricciones mientras se realiza una prescripción

Hasta la finalización de la prescripción (cuando se pulse “Grabar” en la pestaña de prescripción), SIA informará al profesional, en la cabecera de la Consulta, que tiene pendiente la finalización de una prescripción de exoprótesis.

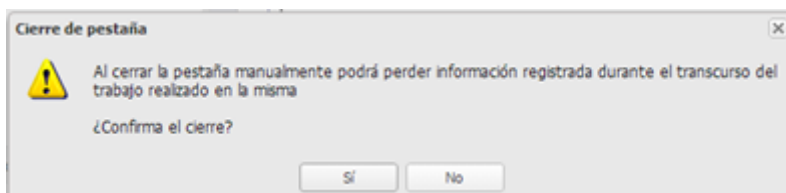


*Tarea pendiente de prescripción de exoprótesis*

Si se intenta realizar una nueva prescripción de exoprótesis teniendo pendiente la finalización de una prescripción, se mostrará el siguiente mensaje.



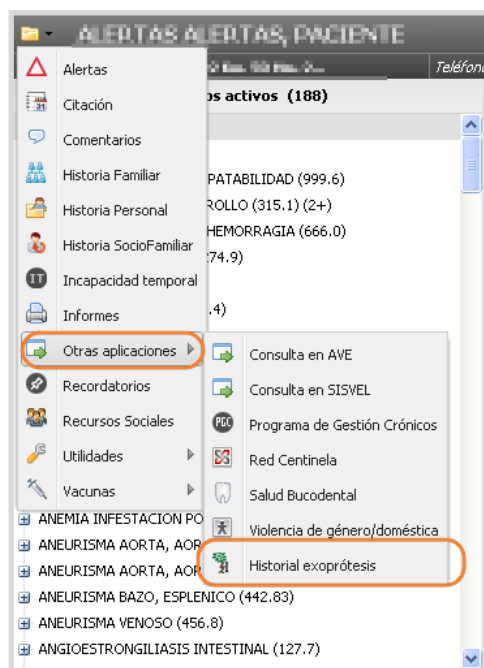
Si se intenta cerrar la pestaña de la prescripción de exoprótesis sin que ésta haya sido grabada, se mostrará el siguiente mensaje de confirmación.



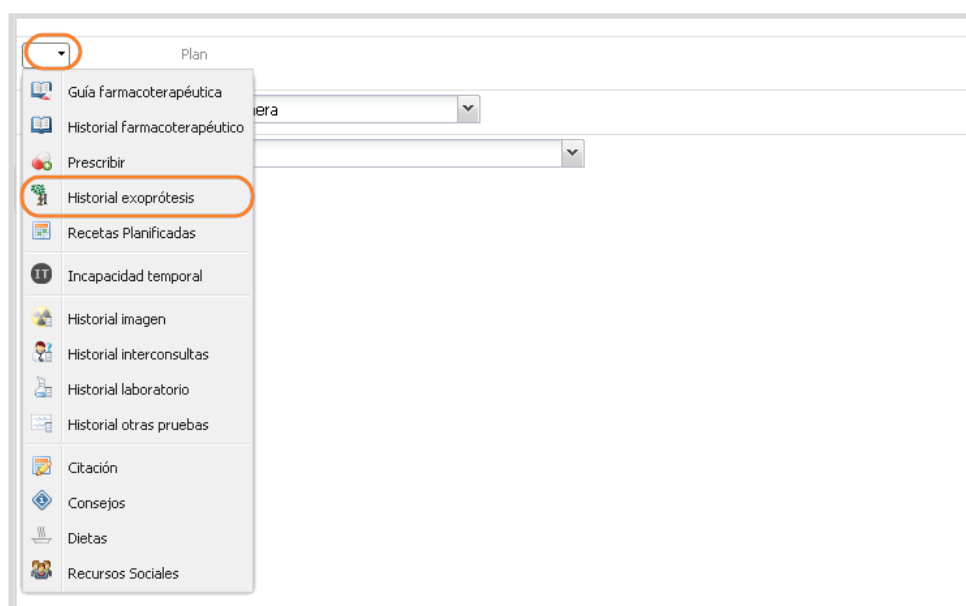
Si se confirma que se desea cerrar la pestaña, la prescripción en curso será cancelada.

## 2 Consulta de prescripciones de exoprótesis

Los profesionales de SIA con permisos para la consulta de prescripciones de exoprótesis en la aplicación HERA, disponen de un acceso a la consulta de las mismas desde las siguientes opciones de SIA:



Menú acciones del paciente



Ayudador del apartado Plan

|   |                    |
|---|--------------------|
| Título: (2013-05-22) - Manual integración SIA-HERA.docx | Página 12 de 13    |
| Fecha de la última modificación: 22/05/13               | Autor: PENTEC S.L. |

## 2.1 Historial de exoprótesis

Al pulsar sobre la opción de “Historial exoprótesis”, se abre en SIA una pestaña nueva en la consulta de la Historia Clínica, en la que se muestra el historial de exoprótesis del paciente en HERA.

| Fecha      | Centro                    | Estado     | Artículo   |
|------------|---------------------------|------------|------------|
| 26/03/2013 | HOSPITAL ARNAU DE VILANOV | Registrada | AD0070-000 |
| 26/03/2013 | HOSPITAL ARNAU DE VILANOV | Registrada | AD0010-000 |
| 26/03/2013 | HOSPITAL ARNAU DE VILANOV | Registrada | AD0070-000 |

*Pestaña de consulta del historial de exoprótesis*

Por defecto, la consulta del historial muestra únicamente los datos de los 2 últimos años. Para obtener información anterior a los 2 últimos años se dispone del botón “Historial completo” en la parte superior derecha.

En el listado se muestran los artículos prescritos al paciente. Pulsando sobre uno de los artículos del listado se puede consultar el detalle de la prescripción en la que se incluye el artículo.

Si la prescripción no ha sido facturada o anulada, se permite realizar las mismas acciones disponibles tras el registro de la prescripción: Adjuntar ficheros, imprimir, ver firma y anular.

|   |                    |
|---|--------------------|
| Título: (2013-05-22) - Manual integración SIA-HERA.docx | Página 13 de 13    |
| Fecha de la última modificación: 22/05/13               | Autor: PENTEC S.L. |